

ANLEITUNG ZUR BENUTZUNG DES BIBLIOTHEKSSYSTEM AN DER SCHULE SARNEN

1 Start des Bibliothekskatalogs im Web

Start des Katalogs unter der Adresse www.winmedio.net/sarnen
Suche in Google unter „Opac Schule Sarnen“

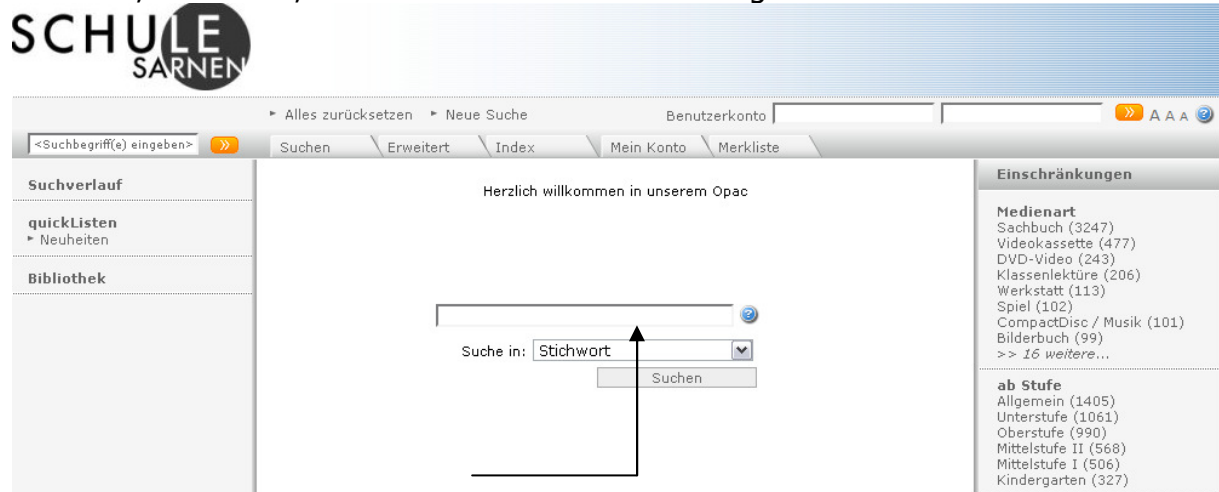
The screenshot shows the 'Opac Schule Sarnen' web interface. At the top, there is a navigation bar with the school's logo and a search bar. Below the search bar, there is a section titled 'Herzlich willkommen in unserem Opac'. The search bar has a dropdown menu with options: 'Suchen', 'Erweitert', 'Index', 'Mein Konto', and 'Merkliste'. Below the search bar, there is a search input field and a 'Suchen' button. The left sidebar contains links for 'Suchverlauf', 'quickListen', 'Bibliothek', and 'Neuheiten'. The right sidebar lists various filters under 'Einschränkungen', including 'Medienart', 'ab Stufe', 'Sprache', and 'Ersch.-Jahr'.

2 Recherche im Katalog

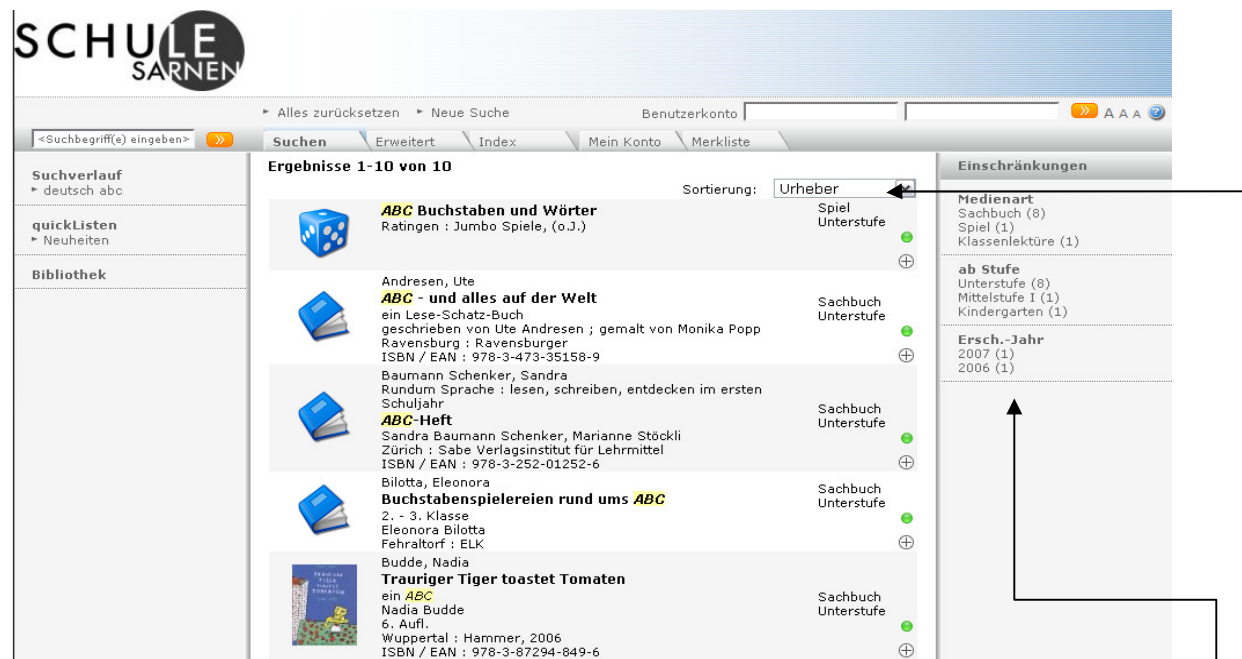
Für die Suche von Medien im Katalog, steht eine einfache Suche, eine erweiterte Suche sowie neu eine Index-Suche zur Verfügung.

2.1 Einfache Suche

Im Suchfeld kann nach einem Stichwort gesucht werden. Das Stichwort kann sich auf den Titel, den Autor, den Inhalt oder die Erscheinung eines Mediums beziehen.



1. Suchbegriffen eingeben
2. Auf „Suchen“ klicken



Die Treffer werden als Liste angezeigt. Die Liste kann nach verschiedenen Kriterien sortiert werden. Wenn Kriterien zur Eingrenzung vorhanden sind, werden diese auf der linken Seite angezeigt. Bei dieser Recherche können Erscheinungsjahr, Stufe oder Medienart eingegrenzt werden.

Neu steht eine Funktion „Merkliste“ zur Verfügung. Damit können durch Klick auf das + beliebig viele Titel zusammengeführt und über das Register „Merkliste“ angesehen werden.

Ein Doppelklick auf einen Titel zeigt diesen in der Detailansicht an.

Suchverlauf: deutsch abc

quickListen: Neuheiten

Bibliothek

Suchen | Erweitert | Index | Mein Konto | Merklisse

Benutzerkonto: <Ausweis-Nr. eingeben>

deutsches abc

Reservieren

Merklisse

Weitersagen

Lesezeichen

Raab, Dorothee
Mein erstes ABC
(Lernspiele für zu Hause, Vorschule und) 1. Klasse

Urheberangabe: Dorothee Raab ; mit Ill. von Bianca Peters

Verlag: Reinbeck : Carlsen, (cop. 2001)

Kollation: 32 S. : Ill.

Reihe: (In der Grundschule ; 126)

ISBN / EAN: 978-3-551-13826-2

Schlagworte: Deutsch ; Schreiben ; Lehrmittel ; Aufgabensammlung

Dezimalklassifikation: 803

Sprache: Deutsch

Medienart: Sachbuch

ab Stufe: Kindergarten

Reservierungen: Keine

Orig.-Tit.: Orig.:

Exempl.-Nr.	Status	Standort	Signatur	Zugangsdatum	Bemerkung
001657.01	Verfügbar	Bibliothek AMZ	803	02.10.2009	

Grün angezeigt wird, wenn das Medium im Bestand verfügbar ist. Rot angezeigt heisst, das Medium ist ausgeliehen.

Folgende Felder sind als Link gestaltet und erzeugen folgende Ergebnisse:

- ➔ Link „Autor“: alle Werke desselben Autors auf (Bsp. Raab, Dorothee)
- ➔ Link „Schlagworte“: ruft alle Werke mit dem entsprechenden Schlagwort auf
- ➔ Link „Dezimalklassifikation“: ruft alle Werke mit der gleichen DK auf
- ➔ Link „Coveranzeige“: ruft die Werkdaten aus „Amazon.de“ auf

Bei einigen Medien wird ein zusätzlicher Link neben dem Cover gesetzt:



Libreka ist eine E-Book Plattform, welche Klappentexte, Buchauszüge bis hin zu vollständig digitalisierten Büchern anbietet. Medien, welche mit diesem Link versehen sind, können dort direkt angelesen oder gar durchgelesen werden.

2.2 Erweiterte Suche

Erweiterte Suche

Stichwort Suchen

und Urheber

und Titel

Zugangsdatum bis (z. B. 10.7.2009)

Erscheinungsjahr bis (z. B. 2009)

Einschränkungen

▼ Medienart ()

☒ Alle ☐ Alle ausser ☐ Nur Ausgewählte

<input type="checkbox"/> Anschauungs-/Handlungsob.	<input type="checkbox"/> Belletristik	<input type="checkbox"/> Bilderbuch
<input type="checkbox"/> CD	<input type="checkbox"/> CD-ROM	<input type="checkbox"/> CD-Rom / Multimedia
<input type="checkbox"/> Comic	<input type="checkbox"/> CompactDisc / Musik	<input type="checkbox"/> Dia
<input type="checkbox"/> DVD-ROM	<input type="checkbox"/> DVD-Video	<input type="checkbox"/> Folie
<input type="checkbox"/> Geom. Körper	<input type="checkbox"/> Kasette	<input type="checkbox"/> Klassenlektüre
<input type="checkbox"/> Lese-/ Vorlesebuch	<input type="checkbox"/> Medienpaket	<input type="checkbox"/> Play Station
<input type="checkbox"/> Präparat	<input type="checkbox"/> Sachbuch	<input type="checkbox"/> Spiel
<input type="checkbox"/> Thematische Belletristik	<input type="checkbox"/> Unterrichtseinheit	<input type="checkbox"/> Videokassette
<input type="checkbox"/> Werkstatt		

► ab Stufe ()

► Sprache ()

► Originalsprache ()

► Standort ()

► Themenbereich ()

In der erweiterten Suche lassen sich verschiedene Suchtkriterien miteinander kombinieren, um präzisere Suchanfragen zu starten. Stichwort „Zeichnen“ ergibt in der einfachen Suche 20 Treffer, in der erweiterten Suche und kombiniert mit Stufe „Kindergarten“ 4 Treffer.

Suchabfragen lassen sich hiermit gut einschränken. Bsp. Standort

▼ Standort ()

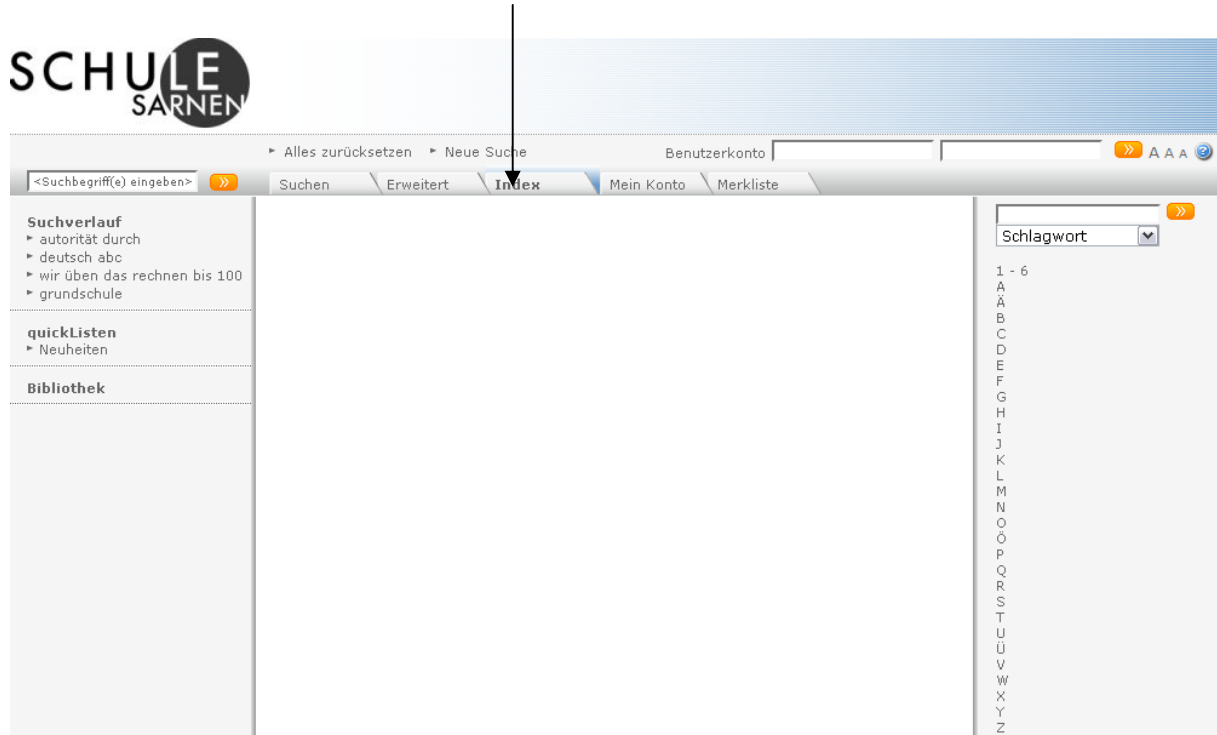
☒ Alle ☐ Alle ausser ☐ Nur Ausgewählte

<input type="checkbox"/> Altes Gymnasium LZ	<input type="checkbox"/> Arbeitsbereich AMZ	<input type="checkbox"/> Bibliothek AMZ
<input type="checkbox"/> Bühne Alte Turnhalle	<input type="checkbox"/> DVD / Video AMZ	<input type="checkbox"/> Musikschule, Bibliothek Cher
<input type="checkbox"/> Schulhaus I, DAZ	<input type="checkbox"/> Schulhaus I, IF	<input type="checkbox"/> Schulhaus II UG
<input type="checkbox"/> Schulhaus Kägiswil LZ	<input type="checkbox"/> Schulhaus Stalden LZ	<input type="checkbox"/> Schulhaus Wilen LZ

Abfragen können auf die einzelnen Standorte eingeschränkt werden.

2.3 Index-Suche

Auf die Registerkarte „Index“ klicken.



Auf der linken Seite kann der Index eingestellt werden: Schlagwort-, Urheber-, DK-Index. Im folgenden Beispiel wurde auf Schlagwort-Index eingestellt. Klickt man auf einen Buchstaben, wird je nach Trefferzahl eine weitere Index-Unterteilung in Form von Buchstaben – Gruppen angezeigt. Klickt man auf eine Gruppe, werden die Begriffe und die Anzahl Medien zu diesen Begriffen angezeigt. Die Links führen zur Trefferliste.



3 Ausleihe, Verlängerung und Reservation

3.1 Ausleihe

Das Medium muss von der Benutzerin / dem Benutzer selbständig im System verbucht werden. Für die Ausleihe holt man das Medium aus dem Bestand und meldet sich im System an.

Variante 1:
 Eingabe BenutzerNr. (mit Lesegerät oder eintippen) Eingabe PW, klick oder Enter

Alternativ kann man sich über mein Konto anmelden.

Das PW beim ersten Login: die ersten zwei Buchstaben des Nachnamens und die ersten zwei Buchstaben des Vornamens. Bsp. Alfons Muster, PW = mual

1. Klick auf „Mein Konto“: es erscheint die Kontoanzeige
2. Mit Cursor in Feld „Ausleihe“ klicken

SCHULE SARNEN

Angemeldet als **Daniel Stöckli** - A A A

Suchen / Erweitert / Index / **Mein Konto** / Merkliste / Abmelden

Suchverlauf
▶ autorität durch
▶ deutsch abc

quickListen
▶ Neuheiten

Bibliothek

Kontoauszug Kennwort ändern

<< Zurück

Stöckli, Daniel
Guthaben: 0.00, offene Gebühren: 0.00

01505 Ausleihe

Benutzerkonto: 0

Reservationen: 0

3. Medium einlesen: Barcode-Etikette auf dem Medium unter das Lesegerät halten, bis eine Zahl im Feld erscheint / Alternativ: Zahl vom Barcode eintippen.
4. Auf „Ausleihe“ klicken. Das Medium wird verbucht und im Konto angezeigt.

SCHULE SARNEN

Angemeldet als **Daniel Stöckli** - A A A

Suchen / Erweitert / Index / **Mein Konto** / Merkliste / Abmelden

Suchverlauf
▶ autorität durch
▶ deutsch abc

quickListen
▶ Neuheiten

Bibliothek

Kontoauszug Kennwort ändern

<< Zurück

Stöckli, Daniel
Guthaben: 0.00, offene Gebühren: 0.00

Ausleihe

Benutzerkonto: 1

Nr.	Kurztitel	Ausgabe	Leihfrist	Medienart	Alterskategorie	
001657.01	Raab, Dorothee : Mein erstes ABC	08.04.2011	09.05.2011	Sachbuch	Kindergarten	

Reservationen: 0

5. Abmelden

3.2 Verlängerung

Durch Klicken auf das Symbol am rechten Rand im Benutzerkonto, können Medien verlängert werden.

3.3 Reservation eines entliehenen Mediums

deutsch abc >> Suchen Erweitert Index Mein Konto Merklste Abmelden

Suchverlauf
autorität durch
deutsch abc

quickListen
Neuheiten

Bibliothek

<< Zurück zum Ergebnis < Rückwärts Vorwärts >

Raab, Dorothee
Mein erstes ABC
(Lernspiele für zu Hause, Vorschule und) 1. Klasse

Urheberangabe Dorothee Raab ; mit Ill. von Bianca Peters
Verlag Reinbeck : Carlsen, (cop. 2001)
Kollation 32 S. : Ill.
Reihe (In der Grundschule ; 126)
ISBN / EAN 978-3-551-13826-2
Schlagworte Deutsch ; Schreiben ; Lehrmittel ; Aufgabensammlung
Dezimalklassifikation 803
Sprache Deutsch
Medienart Sachbuch
ab Stufe Kindergarten
Reservierungen Keine
Orig.-Tit. Orig.:

Exempl.-Nr.	Status	Standort	Signatur	Zugangsdatum	Bemerkung
001657.01	Ausgeliehen bis: 09.05.2011	Bibliothek AMZ	803	02.10.2009	

Reservieren
Merklste
Weitersagen
Lesezeichen

Ein entliehenes Medium kann reserviert werden.

1. Auf „Reservieren“ klicken.

Urheberangabe hrsg. von Ursula Furrer [u.a.]
Verlag Samen : von Ah Druck, (cop. 2003)
Kollation 211 S. : Fotogr.
ISBN / EAN 978-3-9522809-0-0
Schlagworte Biographie ; Gesp
Dezimalklassifikation 921 ; 949.49
Sprache Deutsch
Medienart Thematische Belletristik
ab Stufe Oberstufe
Reservierungen Keine
Orig.-Tit. Orig.:

Anmeldung

Benutzer 4114000074
Kennwort *****
☐ In Zukunft automatisch anmelden?
> Kennwort vergessen?

Abbrechen Anmelden

000962.01 Entliehen bis: 16.10.2009 Bibliothek AMZ 921

Es öffnet sich ein Anmeldeformular. Eingeben werden müssen die Benutzernummer (mit Barcodelesergerät oder Nr. unter dem Barcode eintippen) sowie das Kennwort.

2. Auf „anmelden“ klicken.

3. Mitteilung / Bemerkung eingeben

4. Auf „Reservieren“ klicken.

5. Auf „O.K.“ klicken.

Urheberangabe Keine
Schlagworte Keine
Dezimalklassifikation Keine
Sprache Keine
Medienart Keine
ab Stufe Keine
Reservierungen Keine
Orig.-Tit. Keine

Reservierung

Soll Ihre Reservation vorgenommen werden?
Bemerkung Bitte ins Fächli legen

Reservieren Abbrechen

Exempl.-Nr. 000090.01 Status Ausgeliehen bis: 16.10.2009 Standort Bibliothek AMZ Signatur 921 Zugangsdatum Bemerkung

Reservieren
Merklste
Weitersagen
Lesezeichen

Im Benutzerkonto wird nun analog zur Ausleihe, die Reservation angezeigt. Sobald das Medium zurückgebucht wird, wird eine Email an den Benutzer / die Benutzerin verschickt, welche eine Reservation auf dem Medium verbucht hat.

4 Rückgabe Medien

Nach Ablauf der Ausleihfrist (1 Monat) erhält der Benutzer / die Benutzerin eine Email mit der Aufforderung zum Rückruf, sofern das Medium nicht innerhalb der Frist zurückgebracht oder verlängert wurde.

Für die Rückgabe werden die Medien auf einen mit „Medien Rücknahme“ gekennzeichneten Wagen gelegt. **Es ist verboten, ausgeliehene Medien selbständig in den Bestand zurück zu stellen!!**

Die Medien werden von den Verantwortlichen im System zurückgebucht und in den Bestand zurück gestellt. Reservierte Medien werden mit dem Namen des Reservierenden versehen und ins Fächli gelegt oder bei den AMZ-Mediotheke-Computern deponiert.

Sarnen, April 2011